



# التداول الإلكتروني

## 2019

## المقدمة

### جدول المحتويات

#### المحتويات

1.	شاشة الدخول.....	3
2.	الشاشة الرئيسية.....	5
1.2	الشاشة الرئيسية.....	6
2.1.2	قائمة مراقب السوق:.....	7
2.1.3	قائمة بيانات مالية:.....	11
•	معلومات الرصيد.....	11
•	كشف الحساب.....	12
•	جميع الاوامر.....	13
2.1.4	الاحصائيات.....	14
•	تداولات اليوم.....	14
2.1.5	الخيارات.....	15
•	معلومات العميل.....	15
•	تغير الرقم السري.....	16
2.2	شاشة التداول.....	17
•	.....	18
2.3.1	اوامر الشراء.....	19
2.3.2	شاشة البيع.....	22
2.3.3	عمق السوق.....	25
2.3.4	المحفظة.....	26
2.3.5	الرسائل.....	27
2.3.6	ادارة الاوامر.....	28
2.3.7	شريط الاسعار العامودي.....	29

## 1. شاشة الدخول



اسم المستخدم \*

كلمة المرور \*

English دخول

لتسجيل الدخول إلى النظام، يجب أن يدخل المستخدم اسم المستخدم وكلمة المرور المقدمة من مسؤول الشركة.

### حقوق الشاشة:

اسم المستخدم : وهو اسم يرمز للعميل ويتم إنشائه من قبل مسؤول النظام ، حيث أن هذا الاسم لا يتشابه مع أي اسم عميل آخر داخل النظام ومن خلاله تتم عملية الدخول إلى النظام.

كلمة المرور : وهو رمز مشفر يتم تزويد العميل به من مسؤول النظام في الشركة من أجل حماية خصوصية العميل بالإضافة إلى استخدامه في عملية الدخول إلى النظام، وظهور الرمز على شكل (\*) في خانة كلمة السر لحماية سرية هذا الرمز.

### ملاحظات هامة:

- تتم عملية قفل الحساب في شاشة الدخول للأسباب التالية :
  - ◆ تجاوز عدد محاولات الدخول الخاطئة للنظام .
  - ◆ تجاوز المدة الزمنية المسموح بها لعدم استخدام النظام بعد آخر عملية دخول للعميل ويتم تحديد هذه المدة الزمنية من قبل مسؤول النظام .
- لا يمكن للعميل استخدام "اسم المستخدم" في أكثر من عملية دخول إلى النظام في نفس الوقت سواءا من جهاز لمستخدم نفسه او جهاز اخر.
- في حالة استخدام "اسم مستخدم" في أكثر من عملية دخول يتم ظهور رسالة تطلب عمل إعادة دخول إلى النظام وفي حالة ظهور مسح نقيذ بان اسم المستخدم الان يعمل على جهاز معين سوف يتم فك هذا الدخول بعد 3 دقائق من محاولة عملية الدخول من اي جهاز اخر او من نفس الجهاز.



Manajemen



Downloaded from <http://ajph.org/> on November 10, 2015

.sorry, other user is already logged on same machine

English

**دخول**

## 2. الشاشة الرئيسية

Show Section
**ManafSoft**

**Index**

	Index	Market status	Volume	Value	Trades	Num Syms
ASE-General	2,279.68	0%		Continuous trading	02/09/2019	

**Markets Indices**

status

Index

Prv. Close

First Index

Change

%

Volume

Value

High

Low

General

Continuous trading

2,279.68

0.00

0.00

1,218.78

0.00

0.00

0.00

0.00

Client name: **ManafSoft**

Last login : 02/09/2019 - 11:54AM

Opening Balance : **100,000.00**

Available Balance : **100,000.00**

Brokerage Account

Refresh Balance

Balance Details

Net Worth

**My Market Watch**

Amman Stock Exchan...

AAFI

AL-AMIN FOR INV

☒ Highlight Securities

Security Summary	Name	Close	Open	Bid Size	Bid Price	Offer Price	Offer Size	High	Low	Last Price	Min	Max	AVG	Net Change	%	Total Volume	Total Value	TOP	Market
<b>SIBK</b>	SAFWA ISLAMIC BANK...	4.97		46,155	4.63	5.00	6,500	0.00	0.00		1.9	4.60	5.34					0	ASE
<b>SPIC</b>	SPCZ INVST COMD ...	1.90		5,000	1.90	1.95	4,321	0.00	0.00		1.9	1.81	1.99					0	ASE
<b>AAFI</b>	AL-AMIN FOR INV	1.62		46,155	1.54	1.59	6,000	0.00	0.00		1.54	1.54	1.70					0	ASE

**الشاشة الرئيسية:** هي الشاشة الخاصة بعملية التداول الإلكترونية والتي يتم من خلالها عرض مكونات النظام الرئيسية بشكل كامل بالإضافة إلى جميع الشاشات التي يحتاجها العميل في عملية التداول وسوف يتم شرح الشاشات بتفصيل على النحو الآتي:-

## 1.2 الشاشة الرئيسية



تحتوي القائمة الرئيسية على القوائم الفرعية التالية التي تشير إلى كل فئة معينة

الاسم	الوظيفة
مراقب السوق	قائمة مراقب السوق والتي تحتوي على عمق السوق، الأكثر ارتفاعاً، خارطة السوق و الإفصاحات والاخبار.
المعلومات المالية	تعرض معلومات الرصيد للعميل، كشف الحساب ، المحفظة و الاوامر السابقة.
الإحصائيات	تحتوي على تداول اليوم وهي الأسهم التي تم تنفيذها على شركة معينة.
خيارات	تعرض معلومات العميل وتغيير كلمة المرور الخاصة بالدخول وكلمة المرور الخاصة بتأكيد الأوامر.
مساعدة	تحتوي هلى دليل المستخدم وبيان افصاح المخاطر

### 2.1.2 قائمة مراقب السوق:

هذه القائمة تعرض الأدوات المتعلقة بمراقبة السوق والمهام التي تقوم بها كل أداة:

**ManafSoft**
منافس حلول

**ManafSoft**  
 منصف

**مراقبة السوق**

السوق العام

حالة السوق

حجم التداول

المبلغ

الاورام المنفذة

نوع المتداولة

Continuous trading

02/09/2019

0% 2,279.68 ASE-General

**الأسماء: ManafSoft**

آخر تسجيل دخول: 02/09/2019 - 10:14AM

الرصيد الافتتاحي: 100,000.00

الرصيد المتاح: 100,000.00

Brokerage Account

صافي الموجودات

تفاصيل الرصيد

تحديث الرصيد

مؤشر السوق	الحالة	المؤشر العام	المؤشر السابق	المؤشر الإبداعي	التغير %	الحجم	القيمة	أبني
Continuous trading	General	2,279.68	0.00	0.00	1,215.75	0.00	0.00	0.00

الاسم	الوظيفة
عمق السوق	تعرض عمق السوق في نافذة مستقلة.
الاکثر ارتفاعا	تعرض اكثر 10 شركات ارتفاعا و اكثر 10 شركات انخفاضاً.
خارطة السوق	تعرض الشركات المالية حسب التغير او نسبة التغير او عدد الاوامر او الحجم الكلي.
شريط الاسعار	تعرض اسعار الاسهم من خلال شريط متحرك من بورصة عمان

• عمق السوق

سوق عمان المالي			السوق		
AAFI			الشركة		
العرض			الطلب		
#	الحجم	السعر	#	الحجم	السعر
2	700	0.73	4	2910	0.70
3	1200	0.74	1	500	0.69
10	7695	0.75	1	500	0.68
12	18724	0.76	3	900	0.67
5	19479	0.77	1	1000	0.66

تستخدم هذه الشاشة لعرض أفضل 5 أسعار طلب وعرض على الورقة المالية، حيث يتم تجميع الأوامر المتشابه بالسعر وعرضها على سطر واحد ويكون بجانبها مجموع عدد هذه الأوامر وإجمالي عدد الأسهم لهذه الأوامر.



• الأكثر ارتفاعا

السوق
سوق عمان المالي

تحديث

الأكثر ارتفاعا				الأكثر انخفاضا			
الرمز	آخر سعر	التغير %	اسم الشركة	الرمز	آخر سعر	التغير %	اسم الشركة
ASEX	2,279.68	0.00		ASEX	2,279.68	0.00	

بيانات الشركة (ASEX)

سعر الطلب	حجم الطلب	سعر العرض	حجم العرض	الحجم الكلي	أعلى سعر	أدنى سعر	الاقتراح	الإغلاق
					0.00	0.00		0.00

تعرض هذه الشاشة أكثر 10 شركات ارتفاعا و أكثر 10 شركات انخفاضا ، حيث يتم عرض رمز الورقة المالية ، آخر سعر ، نسبة التغير واسم الشركة لكل ورقة مالية وعند الضغط على ورقة مالية يقوم بعرض بيانات الورقة المالية في أسفل الشاشة.

## • خارطة السوق

سوق عمان المالي															
تصنيف															
AAFI	AAJN	AAUJ	ABCO	ABLA	ABLAO	ABMS	ABUS	ABUSO	ACDT	AEDI	AEDIO	AEIN	AEIV	AFIN	AHLI
0.00	0.00	0.00	0.00	0.00	0.00	0.00	0.00	0.00	0.00	0.00	0.00	0.00	0.00	0.00	0.00
AICGO	AICJ	AIEI	AIFE	AIFF	AIDH	AIPC	AJUI	AJIB	ALFA	AMAD	AMAL	AMAN	AMANO	AMHI	AMOR
0.00	0.00	0.00	0.00	0.00	0.00	0.00	0.00	0.00	0.00	0.00	0.00	0.00	0.00	0.00	0.00
AMSO	AMWJ	AMWJO	AMWL	AMWLO	AOIC	APCT	APHC	APOT	AQAR	AQRM	ARAS	ARAV	ARBK	ARDN	ARDNO
0.00	0.00	0.00	0.00	0.00	0.00	0.00	0.00	0.00	0.00	0.00	0.00	0.00	0.00	0.00	0.00
AREDO	ARGR	ARUN	ARSL	ARWU	ASAS	ASEX	ASPM	ATCO	ATTA	AWTD	BD416	BD516	BD616	BD716	BD816
0.00	0.00	0.00	0.00	0.00	0.00	0.00	0.00	0.00	0.00	0.00	0.00	0.00	0.00	0.00	0.00
BI016	BI116	BI216	BI316	BI416	BI516	BI616	BAMB	BAMBO	BINO	BLAD	BOIX	CABK	CARD	CEBC	CEGE
0.00	0.00	0.00	0.00	0.00	0.00	0.00	0.00	0.00	0.00	0.00	0.00	0.00	0.00	0.00	0.00
CEIG	CICO	CICC	COHO	DO06	DADI	DARA	DERA	DICL	DMAN	DRKM	ETCO	EJAD	EKPC	ELDI	ELDIO
0.00	0.00	0.00	0.00	0.00	0.00	0.00	0.00	0.00	0.00	0.00	0.00	0.00	0.00	0.00	0.00
EMAR	ENTK	EXFB	FFCO	FINS	FNVO	FNVOO	FOOD	FIRST	FUTR	GENI	GENM	HIMM	HIMMO	HIPK	HOLI
0.00	0.00	0.00	0.00	0.00	0.00	0.00	0.00	0.00	0.00	0.00	0.00	0.00	0.00	0.00	0.00
IBFM	IBNH	ICAG	ICHI	IDMC	IEAI	IEAO	IHCO	IIAR	IIARO	INMA	INOH	INTI	INVB	INVH	INVHO
0.00	0.00	0.00	0.00	0.00	0.00	0.00	0.00	0.00	0.00	0.00	0.00	0.00	0.00	0.00	0.00
IREL	ISRA	ITSC	JCBK	JDFI	JDFS	JDIB	JDPC	JEDI	JEIC	JEIH	JERY	JETT	JJIG	JJIC	JTIC
0.00	0.00	0.00	0.00	0.00	0.00	0.00	0.00	0.00	0.00	0.00	0.00	0.00	0.00	0.00	0.00

تعرض هذه الشاشة الشركات المالية حسب التغير او نسبة التغير او عدد الاوامر او الحجم الكلي

## 2.1.3 قائمة بيانات مالية:

- معلومات الرصيد

**معلومات الرصيد**

السوق

▼
سوق عمان المالي

الحساب

4287

▼
Brokerage Account

**تحديث**

3,600.00	القوة الشرائية
	القيمة السوقية
	سقف العميل
	امكانية السحب
	نسبة الهامش
	الرصيد المدين
	قيمة التمويل

**وضع العميل**

	الايداع النقدي المطلوب
	البيع المطلوب

تعرض هذه الشاشة معلومات الرصيد بشكل تفصيلي وتساعد العميل في معرفة الرصيد والقوة الشرائية (الرصيد المالي المتوفر للقيام بتنفيذ أوامر شراء). بالإضافة إلى القوة الشرائية و معلومات أخرى تساعد العميل في حالة الحساب الهامش.

• كشف الحساب




 رقم الحساب :

اسم العميل : Client 121

dd/mm/yyyy dd/mm/yyyy  
 10/07/2017 إلى 10/06/2017

تحديث كشف حساب العميل من تاريخ :

الرصيد	دائن	مدين	البيان	رقم المستند	تاريخ المستند
100,000.000			رصيد منور	0	
	000.	000.	مجموع الحركات		

لا تعتبر الكشوفات الصادرة عن النظام نهائية، وإنما هي لغايات استرشادية فقط خلال جلسة التداول و لا يعتبر الكشف نهائيا إلا بعد ترحيل كافة البيانات على الحسابات و الأرصدة.

تستخدم هذه الشاشة لعرض الحركات الخاصه بالعميل مثل الإيداع النقدي وأثرها على رصيد العميل خلال فترة معينة.

• جميع الاوامر

السوق	سوق عمان المالي	الشركة	جميع الشركات									
نوع الامر	الجميع	حالة الامر	الجميع									
الفترة الزمنية من		الى										
الحساب	Brokerage Account	108										
تحديث												
عدد الاوامر المرحلة = 0												
(عدد اوامر البيع = 0) (عدد اوامر الشراء = 0)												
عدد الاوامر الغير مرحلة = 31												
(عدد اوامر البيع = 0) (عدد اوامر الشراء = 31)												
السوق	العملة	تاريخ الانتهاء	الوقت	التاريخ	اعطى لظهار	امس تنفيذ	نوع السعر	السعر	المنفذ	الكمية	نوع الامر	الشركة
ASE	ملغى		12:14:59	19/08/2019	0	0	محدد	1.54	1	1	شراء	AAFI
ASE	ملغى		12:53:59	19/08/2019	0	0	محدد	1.54	1	1	شراء	AAFI
ASE	ملغى		14:55:08	19/08/2019	0	0	محدد	1.54	154	154	شراء	AAFI
ASE	ملغى		14:50:35	19/08/2019	0	0	محدد	1.54	1,000	1,000	شراء	AAFI
ASE	ملغى		14:55:11	19/08/2019	0	0	محدد	1.54	10,000	10,000	شراء	AAFI
ASE	ملغى		14:54:40	19/08/2019	0	0	محدد	1.54	12,000	12,000	شراء	AAFI
ASE	ملغى		12:06:53	19/08/2019	0	0	محدد	1.54	64,662	64,662	شراء	AAFI
ASE	ملغى		12:14:55	19/08/2019	0	0	محدد	1.54	64,662	64,662	شراء	AAFI
ASE	ملغى		12:39:37	19/08/2019	0	0	محدد	1.54	64,662	64,662	شراء	AAFI
ASE	ملغى		12:40:54	19/08/2019	0	0	محدد	1.54	64,662	64,662	شراء	AAFI
ASE	ملغى		12:52:21	19/08/2019	0	0	محدد	1.54	64,662	64,662	شراء	AAFI
ASE	ملغى		12:54:26	19/08/2019	0	0	محدد	1.54	64,662	64,662	شراء	AAFI
ASE	ملغى		12:58:09	19/08/2019	0	0	محدد	1.54	64,662	64,662	شراء	AAFI
ASE	ملغى		13:00:38	19/08/2019	0	0	محدد	1.54	64,662	64,662	شراء	AAFI
ASE	ملغى		13:02:05	19/08/2019	0	0	محدد	1.54	64,662	64,662	شراء	AAFI

تستخدم هذه الشاشة لعرض جميع الاوامر للعميل ، ويستطيع المستخدم عرض الاوامر من ناحية النوع (بيع او شراء) و كذلك عرض الاوامر حسب حالتها او عرض جميع الاوامر بكل حالاتها

الاسم	الوظيفة
السوق	يتم تحديد السوق الخاص بكل دولة
نوع الامر	يكون الامر أما أمر شراء أو أمر بيع
الشركة	يتم تحديد الشركة المراد الاستفسار عنها او جميع شركات
حالة الامر	اظهار جميع الاوامر المدخلة او الاوامر المرفوضة من السوق او الاوامر التي تم الغائها
الفترة الزمنية	تحديد

## 2.1.4 الاحصائيات

### • تداولات اليوم

تداولات اليوم

السوق

Amman Stock Exchange

الشركة

جميع الشركات

اظهار

آخر

☐ مرتبة تصاعديا حسب الوقت

تحديد
الكل
100
50
25

تحديث

الشركة	السعر	الحجم	القيمة	اجمالي القيمة	الوقت
MECEO	0.29	450	130.50	50,168.00	09:50:07
MECEO	0.29	2000	580.00	49,718.00	09:49:34
WIVAO	0.22	100	22.00	500.00	09:49:13
MECEO	0.28	3	0.84	47,718.00	09:49:04
MECEO	0.28	333	93.24	47,715.00	09:49:04
MECEO	0.28	382	106.96	47,382.00	09:49:04

تستخدم هذه الشاشة لعرض حركات التداول التي تمت على شركة معينة أو على جميع الشركات خلال اليوم. يستطيع المستخدم عرض أول أو آخر 25، 50، 100، أو عدد معين من العمليات أو عرض جميع العمليات التي تمت.

## 2.1.5 الخيارات

تستخدم هذه الشاشة لعرض المعلومات الشخصية المتعلقة بالمستخدم نفسه

### • معلومات العميل

بيانات العميل			
962796729272+	الخلوي	108	رقم العميل
Info@manafsoft.com	البريد الإلكتروني	ManafSoft	الاسم بالإنجليزي
Amman	المدينة	ManafSoft	الاسم بالعربي
Jordan	البلد		الجنسية
9999	صندوق بريد	065687868	هاتف
الشمسي-خلف مجمع بنك الإسكان	العنوان	5687872	فاكس

تستخدم هذه الشاشة لعرض معلومات عامة عن العميل ( كرقم الهاتف وتاريخ الميلاد )  
 ملاحظة: في حالة طلب اي تعديل على المعلومات الشخصية، يجب على المستخدم الاتصال بشركة الوساطة.

## • تغيير الرقم السري

تستخدم هذه الشاشة لتغيير الرقم السري الخاص بالمستخدم

تغيير كلمة سر الدخول	
كلمة السر القديمة	<input type="text"/>
كلمة السر الجديدة	<input type="text"/>
تأكيد كلمة السر	<input type="text"/>
حفظ	

ملاحظة :-

يمكن اضافة رقم سري اخر وذلك عند اجراء امر بيع او شراء حيث عند نقر على تأكيد ارسال الامر تظهر شاشة ادخال رقم سري لتأكيد هذا الامر وهذا يهدف الي حماية اكبر للعميل

تعتمد اضافة هذه الخاصية حسب سياسة كل شركات الوساطة المالية حيث يمكن منح هذه الخاصية من قبل شركات الوساطة او الغاءه وذلك بهدف تسهيل عملية ارسال الاوامر باسرع وقت ممكن .








## 2.2 شاشة التداول

مراقبة السوق														
الأمين للاستثمار AAFI														
السوق	القيمة الاجمالية	القيمة الاجمالية	الحجم الكلي	%	قيمة التغير	المعدل	الحد الأدنى	الحد الأدنى	السعر الحالي	الحد الأدنى	الحد الأدنى	الحد الأدنى	الحد الأدنى	الحد الأدنى
ASE	0						0.29	0.25		0.00	0.00	62,009	0.27	0.25
ASE	0						0.39	0.37		0.00	0.00	750	4.5	4
ASE	0						1.20	1.04		0.00	0.00	23,017	1.12	1.08
ASE	0						0.23	0.21		0.00	0.00	1,500	0.23	0.21
ASE	0						2.78	2.40		0.00	0.00	1,000	2.63	2.58

تستخدم هذه الشاشة لفتح شاشة مراقبة السوق. حيث يستطيع الوسيط مشاهدة أسعار الأوراق المالية الموجودة في السوق ومشاهدة ملخص أداء السوق بسرعة عالية جداً.

خيارات الشاشة :-

-  : تستخدم لإضافة رمز ورقة مالية في شاشة مراقب السوق.
-  :- تستخدم لحذف رمز ورقة مالية من شاشة مراقب السوق.
-  :- تستخدم للبحث عن رمز ورقة مالية في شاشة مراقب السوق
-  :- تستخدم لإعداد شاشة مراقب السوق من حيث الشركات التي ستظهر في شاشة مراقب السوق أو ترتيب الشركات في شاشة مراقب السوق
-  مراقبة السوق:- من خلال هذا الخيار يتم اضافة وحذف الشركات المارد ظهورها على شاشة مراقب السوق

سوق عمان المالي

الموقع : JOPT

(Row= 5 on Page 1)

تحريرك للأعلى ↑

تحريرك للأسفل ↓

حذف ✖

حذف الكل 🗑

A - Z

Z - A

مراقب السوق

MECEO  
PROF  
SPIC  
ARAS  
JOPT

<

الشركات

JWRC  
JNCCO  
JNTH  
JOCM  
JODA  
JOEP  
JOFR  
JOHT  
JOIB  
JOICO  
JOIN  
JOIR  
JOIT  
JOKB  
JOMAO  
JOMC  
JOPCO  
JOPH  
JOPI  
JOPPO  
JOPT

× JOPT

خروج

حفظ

### 2.3.1 اوامر الشراء

تتيح هذه الشاشة شراء اوامر على السوق بشكل مباشر او ممكن ارسال امر خارج اوقات التداول Out of Market حيث ان هذا الامر يظهر لدى الوسيط الذي يتعامل معه العملاء على النظام

أمر	
السوق	سوق عمان المالي
الشركة	AAFI
اسم الشركة	الامين للاستثمار
الحساب	4287 Brokerage ...
الكمية	100
التي - اعلى	التي: 0.68 - اعلى: 0.74
السعر	0.68
سعر التوقف	0
التي تنفيذ	
اعلى اظهر	
صالح لغاية	يوم
الاجراء	ارسل
القيمة المراد حسابها	الرصيد المتاح

الاسم	الوظيفة
شراء / بيع	تحديد خيار شاشة الشراء او البيع
السوق	يحدد اسم السوق الذي يتم التداول عليه
الشركة	اختيار رمز الورقة المالية او اختصار رمز الشركات
الحساب	تحديد نوع الحساب اما حساب عادي او هامش
الكمية	تحديد كمية الشراء
سعر التوقف	اضافة السعر الخاص ضمن سعر محدد فقط
السعر	Limit :- الشراء حسب سعر معين من قبل المستخدم نفسه
ادنى تنفيذ	الحد الادنى لاسهم التي يتم تنفيذها
اعلى اظهار	اعلى عدد اسهم التي يتم عرضها بسوق
صالة لغاية	صلاحية امر الشراء ضمن فترة زمنية معينة (يوم,حتى تاريخ,حتى الغاء)
الاجراء	تنفيذ الاوامر جميعها بنفس القيمة او لا شي
التأكيد	يظهر تقرير لامر الشراء والتأكيد على تنفيذ الامر او الغائه
القيم المراد حسابها	ادخال قيمة مبلغ معين لمعرفة عدد الاسهم التي يمكن شرائها بقيمة مالية معينة

## رسالة التأكيد :-

تأكيد امر شراء

العميل : راند يسام يوسف ابو ديه  
السوق : سوق عمان المالي  
الشركة : AAFI  
اسم الشركة : الامين للاستثمار  
الحساب : Brokerage Account / 4287  
الكمية : 100  
السعر : 0.68 / محدد  
سعر التوقف : 0  
اجمالي العمولة : 0.29  
اجمالي السعر : 68.29  
صالح لغاية : يوم  
اقل كمية :  
اعلى كمية :  
الاجراء : لا اجراء

الغاء

تأكيد

تظهر هذه الرسالة في نافذة منبثقة بعد النقر على الزر تأكيد للسماح للمستخدم بمراجعة تفاصيل الطلب قبل إرسالها إلى السوق. لإرسال الطلب، يجب على المستخدم إدخال كلمة المرور تأكيد ثم انقر فوق الزر إرسال. للعودة إلى الشاشة الرئيسية دون إرسال الطلب، يجب على المستخدم النقر فوق الزر إلغاء.

## 2.3.2 شاشة البيع

أمر	شراء ●	بيع ○
السوق	سوق عمان المالي	
الشركة	AAFI	
اسم الشركة	الامين للاستثمار	
الحساب	4287	Brokerage ...
الكمية →	100	
الذنى - اعلى	الذنى: 0.68 - اعلى: 0.74	
السعر →	Stop Loss	0
سعر التوقف	0	
الذنى تنفيذ		
اعلى اظهار		
صالح لغاية	<input type="checkbox"/> ارسال الى مدة الاوامر يوم	
الاجراء	ارسل	

الاسم	الوظيفة
شراء /بيع	تحديد خيار شاشة الشراء او البيع
السوق	يحدد اسم السوق الذي يتم التداول عليه
رمز الورقة المالية	اختيار رمز الورقة المالية
الحساب	تحديد نوع الحساب اما حساب عادي او هامش
الكمية	يختار كمية البيع
سعر التوقف	اضافة السعر الخاص ضمن سعر محدد فقط
السعر	Limit :- الشراء حسب سعر معين من قبل المستخدم نفسه
ادنى تنفيذ	الحد الادنى لاسهم التي يتم تنفيذها
اعلى اظهار	اعلى عدد اسهم التي يتم عرضها بسوق
صالة لغاية	صلاحية امر الشراء ضمن فترة زمنية معينة (يوم,حتى تاريخ,حتى الغاء)
الاجراء	تنفيذ الاول جميعها او لا شي
التأكيد	يظهر تقرير لامر الشراء والتأكيد على تنفيذ الامر او الغائه

### تأكيد امر بيع

العميل : راند يسام يوسف ابو ديه

السوق : سوق عمان المالي

الشركة : AAFI

اسم الشركة : الامين للاستثمار

الحساب : Brokerage Account / 4287

الكمية : 100

السعر : 0.68 / محدد

سعر التوقف : 0

اجمالي العمولة : 0.29

اجمالي السعر : 67.72

صالح لغاية : يوم

اقل كمية :

اعلى كمية :

الاجراء : لا اجراء

الغاء

تأكيد

تظهر هذه الرسالة في نافذة منبثقة بعد النقر على الزر تأكيد للسماح للمستخدم بمراجعة تفاصيل الطلب قبل إرسالها إلى السوق. لإرسال الطلب، يجب على المستخدم إدخال كلمة المرور تأكيد ثم انقر فوق الزر إرسال. للعودة إلى الشاشة الرئيسية دون إرسال الطلب، يجب على المستخدم النقر فوق الزر إلغاء.





## 2.3.4 المحفظة

✕
المحفظة

الحساب

121

Cash

تحديث

☐ تعينة الاسهم المتاحة في شاشة اوامر البيع

الشركة	الاسهم	الاسهم الحرة	المعدل	اجمالي التكلفة	التعادل	الربح / الخسارة	الاعلاق
AHLI	1,392	1,392	1.97	2,746.17	1.9870	0.00	1.18
ARBK	360	360	5.81	2,091.36	5.8520	0.00	6.44
FFCO	92	92	1.42	130.58	1.4300	0.00	0.89
JOCF	547	547	1.72	939.98	1.7310	0.00	0.00
JOPC	438	438	3.20	1,401.60	3.2240	0.00	0.27
TAMR	107	107	6.89	737.19	6.9410	0.00	0.47
				8,046.89			

### خيارات الشاشة

- الحساب :- اختيار نوع الحساب ( اما حساب عادي او حساب هامش )
- تحديث :- لاطهار تفاصيل اسهم العميل

رسائل السوق بتاريخ - 7/11/2017	
تحديث	
10:53:39	(Buy order 20130530000038 500 AHLI Filled at 1.21 - Executed 274 - remaining 0 for account 4319 (ASE
10:51:57	(Buy order 20130530000038 500 AHLI Partially Filled at 1.21 - Executed 226 - remaining 274 for account 4319 (ASE
10:51:57	(Buy order 20130530000038 500 AHLI New at 1.21 for account 4319 (ASE
11:51:25	(Buy order 20130528000454 750 IDMC Filled at 0.49 - Executed 750 - remaining 0 for account 4319 (ASE
10:37:21	(Sell order 20130528000154 500 SURA Filled at 0.45 - Executed 500 - remaining 0 for account 4319 (ASE
10:37:19	(Buy order 20130528000454 750 IDMC New at 0.49 for account 4319 (ASE
10:30:54	(Sell order 20130528000154 500 SURA New at 0.45 for account 4319 (ASE
10:22:17	(Sell order 20130528000016 1,229 JDIB New at 0.98 for account 908 (ASE
10:16:25	(Sell order 20130528000002 222 JETT Changed at 1.97 for account 908 (ASE
10:20:04	(Sell order 20130528000001 722 JETT Pending Replace at 1.97 for account 0 (ASE
10:12:31	(Sell order 20130528000001 722 JETT New at 1.97 for account 908 (ASE
10:52:19	(Sell order 20130523000029 1,229 JDIB New at 1 for account 908 (ASE
10:48:11	(Sell order 20130523000001 222 JETT New at 1.97 for account 908 (ASE
13:48:52	(Order Rejected : of Buy ARBK No of shares 15 @ 7.09 for account : 908 (ASE
13:42:52	(Order Rejected : of Buy AAFI No of shares 10 @ 0.99 for account : 908 (ASE
12:51:47	(Order Rejected : of Buy IDMC No of shares 1 @ 0.67 for account : 908 (ASE

تعرض هذه الشاشة الرسائل المرسلة من قبل السوق بخصوص شراء أو بيع أو تغيير أو إلغاء حالة الطلبات.

ادارة الاوامر

108 Brokerage Account

نوع الامر الكل

تحديث

سلة الاوامر الاوامر الفعالة

حالة الامر

قيمة اوامر الشراء المنفذة : 0.00

قيمة اوامر البيع المنفذة : 0.00

عدم اظهار الاوامر المنتهية

الشركة	الحالة	الامر	نوع السعر	السعر	سعر التوقف	عدد الاسهم	المتبقي	التاريخ	الوقت	تاريخ الانتهاء	الصلاحية	المتى تنفذ	اعلى اظهار	القيمة المنفذة	السوق
AAFI	New	Buy	Limit	1.54	0	10,000	0	02/09/2019	02:55	م	Day	0	0	0.00	ASE
AAFI	New	Buy	Limit	1.54	0	154	0	02/09/2019	02:55	م	Day	0	0	0.00	ASE
AAFI	New	Buy	Limit	1.54	0	12,000	0	02/09/2019	02:54	م	Day	0	0	0.00	ASE
AAFI	New	Buy	Limit	1.54	0	64,663	0	02/09/2019	02:52	م	Day	0	0	0.00	ASE
AAFI	New	Buy	Limit	1.54	0	1,000	0	02/09/2019	02:50	م	Day	0	0	0.00	ASE
SPIC	New	Buy	Limit	1.81	0	1,000	0	02/09/2019	01:20	م	Day	0	0	0.00	ASE
JOPT	New	Buy	Limit	2.86	0	34,818	0	02/09/2019	01:07	م	Day	0	0	0.00	ASE

### خيارات الشاشة

- السوق: لاختيار سوق الأوراق المالية.
- الشركة :- هنا يتم اختيار الشركة المراد البحث عنها من خلال رمزها التعريفي او البحث عن جميع الشركات.
- نوع الامر: لاختيار بيع، شراء أو جميع أوامر ليتم عرضها.
- الحساب: لاختيار حساب عادي أو الهامش.
- تحديث: لإظهار تفاصيل أسهم العميل في الحساب المختار / السوق.
- الاوامر الفعالة: هذا الخيار يظهر جميع الاوامر اليوم التي تم تداولها على السوق خلال الجلسة
- سلة الاوامر :- هذا الخيار يظهر الاوامر التي تم ارسالها بعد جلسة التداول او خلال الجلسة حيث يمكن هذا الخيار من اظهار هذا الامر للوسيط ويستطيع تنفيذه الوسيط دون الرجوع الي العميل ولكن تحسب العمولة عند تنفيذ هذا الامر من خلال شاشة الوسيط على عمولة الوسيط وليس على عمولة التداول الالكتروني

## 2.3.8 شريط الاسعار العامودي

+ شريط الاسعار العامودي				
السوق	رمز الشركة	السعر	مجموع حجم	قيمة التغير
3	AMBQ	2.2	2000	3
3	AMBQ	1.5	1000	3
3	AMBQ	1.5	3000	3
3	AMBQ	1.5	3000	3
3	AMBQ	55	3000	3
3	KHA	55	3000	3
3	KHA	55	3000	3
3	KHA	55	3000	3
3	KHA	55	3000	3
3	KHA	55	3000	3
3	KHA	55	3000	3
3	KHA	55	3000	3
3	KHA	55	3000	3
3	KHA	55	3000	3
3	KHA	55	3000	3
3	KHA	55	3000	3
3	KHA	55	3000	3
3	mmm	55	3000	3
3	werwer	55	3000	3